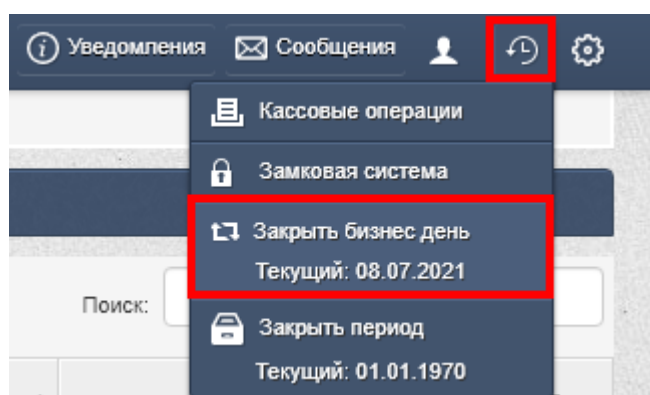


Уважаемые пользователи! Если не нашли ответ на свой вопрос в базе знаний,
пожалуйста, напишите нам на почту support@ecvi.ru

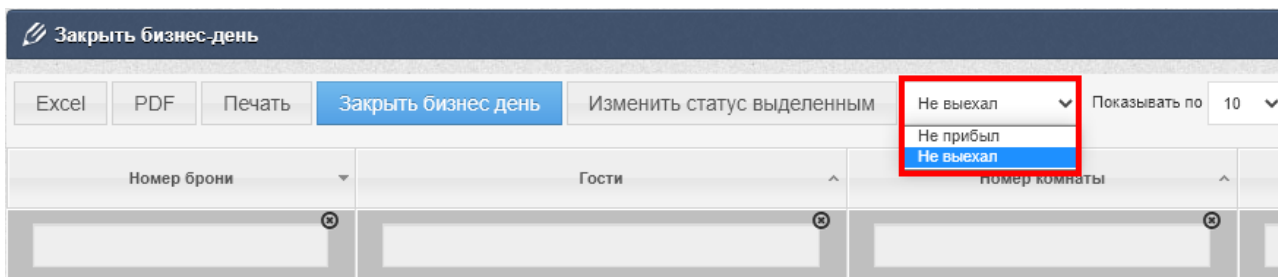
Для чего нужно выполнять операцию «Заккрыть бизнес день»



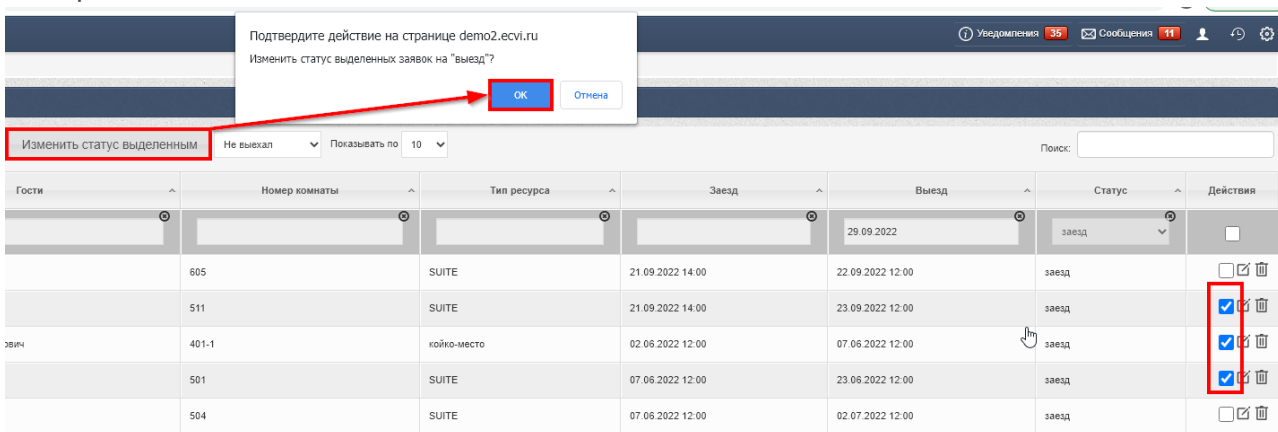
Операция "Заккрыть бизнес-день" используется в качестве аудита и выполняется на одном рабочем месте как правило ближе к окончанию суток (23:50-23:59) или до 10:00 текущего дня закрывая предыдущие сутки.

Задачи при закрытии бизнес-дня:

1. Автоматическое начисление услуг проживания по установленному в карточке тарифу за уходящие сутки в тех счетах, в которых не выполнялась опция начисления услуг по кнопке ► до заявленной даты выезда;
2. Просмотр и обработка заявок, у которых может быть просрочена:
 - дата выезда = *текущая дата* и пользователи не выполнили статус "Выезд";
 - дата заезда = *текущая дата* и пользователи не выполнили операцию "Заезд".Такие заявки могут быть отсортированы с помощью фильтра в диалоге Закрытия бизнес-дня:



В идеале таких необработанных заявок к окончанию суток быть не должно (таблицы должны быть пустые), но если система выводит заявки, то их следует обработать либо по одной, либо выделив все записи в таблице и по кнопке "Изменить статус выделенным" изменить одним кликом статусы всех необработанных заявок:



Если в отеле используется несколько рабочих мест с активными сеансами в ECVI, то для обновления даты бизнес-дня достаточно обновить страницу с браузером или перелогиниться

Revision #5

Created 13 September 2022 07:01:07 by Максим

Updated 18 January 2024 07:48:49 by Максим