

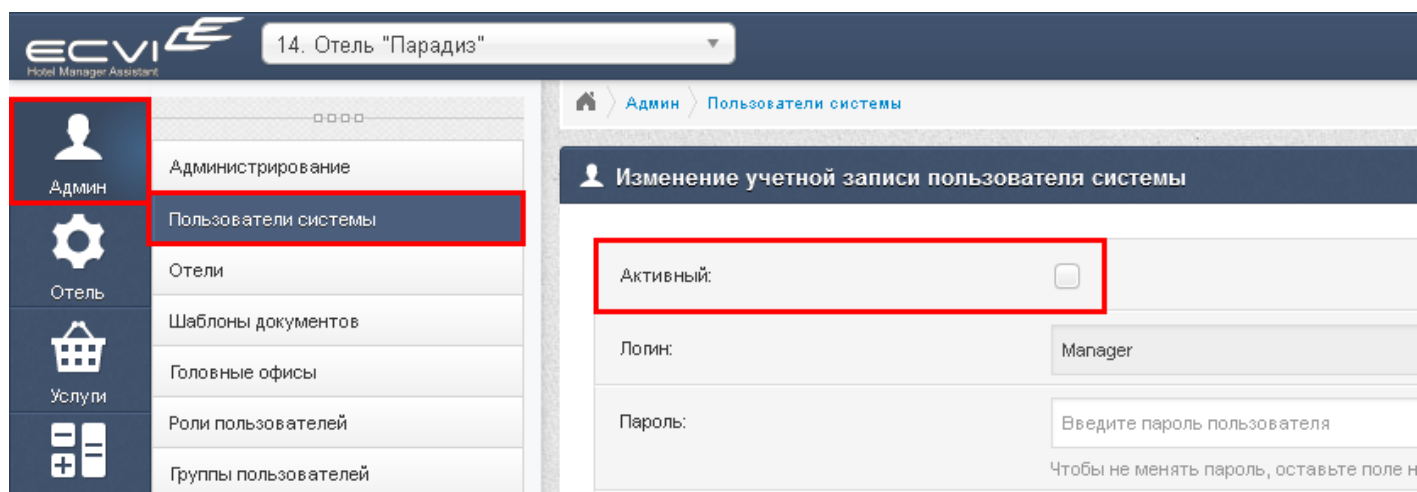


Уважаемые пользователи! Если не нашли ответ на свой вопрос в базе знаний,
пожалуйста, напишите нам на почту support@ecvi.ru

Как заблокировать учетную запись пользователя

Для блокировки учетной записи пользователя перейдите в модуле  Администрирование - Админ - Пользователи системы - в списке учетных записей по кнопке  Редактировать переходим в настройки записи и снимаем галку Активный:



И нажимаем кнопку Сохранить внизу страницы.

Revision #1

Created 5 June 2023 13:54:52 by Максим

Updated 5 June 2023 13:58:08 by Максим